



**SEGURIDAD ALIMENTARIA MEXICANA**  
**ESTADO DE VARIACIÓN EN LA HACIENDA PÚBLICA**  
**DEL 1° DE ENERO AL 31 DE OCTUBRE DE 2023**  
**(Cifras en Pesos)**

Concepto	Hacienda Pública / Patrimonio Contribuido	Hacienda Pública / Patrimonio Generado de Ejercicios Anteriores	Hacienda Pública / Patrimonio Generado del Ejercicio	Exceso o Insuficiencia en la Actualización de la Hacienda Pública / Patrimonio	TOTAL
<b>Hacienda Pública/Patrimonio Contribuido Neto de 2022</b>	0	0	0	0	0
Aportaciones	0	0	0	0	0
Donaciones de Capital	0	0	0	0	0
Actualización de la Hacienda Pública/Patrimonio	0	0	0	0	0
<b>Hacienda Pública/Patrimonio Contribuido Neto de 2022</b>	0	4,508,570,235	843,293,222	0	5,351,863,458
Resultado del Ejercicio (Ahorro/Desahorro)	0		843,293,222	0	843,293,222
Resultado de Ejercicios Anteriores	0	4,500,559,528		0	4,500,559,528
Revalúos	0	0	0	0	0
Reservas	0	0	0	0	0
Rectificaciones de Resultados de Ejercicios Anteriores	0	8,010,707	0	0	8,010,707
<b>Exceso o Insuficiencia en la Actualización de la Hacienda Pública/Patrimonio Neto de 2022</b>					
Resultado por Posición Monetaria					
Resultado por Tenencia de Activos no Monetarios					
<b>Hacienda Pública/ Patrimonio Neto Final del Ejercicio 2022</b>	0	4,508,570,235	843,293,222	0	5,351,863,458
<b>Cambios en la Hacienda Pública/ Patrimonio Neto de 2023</b>	0	0	0	0	0
Aportaciones	0	0	0	0	0
Donaciones de Capital	0	0	0	0	0
Actualización de la Hacienda Pública/Patrimonio	0	0	0	0	0
<b>Variaciones de la Hacienda Pública/Patrimonio Generado Neto de 2023</b>	0	843,293,222	5,365,131,040	0	6,208,424,263
Resultado del Ejercicio (Ahorro/Desahorro)	0	0	6,666,951,001	0	6,666,951,001
Resultado de Ejercicios Anteriores	0	843,293,222	(843,293,222)	0	0
Revalúos	0	0	0	0	0
Reservas	0	0	0	0	0
Rectificaciones de Resultados de Ejercicios Anteriores	0	0	(458,526,739)	0	(458,526,739)
<b>Cambios en el Exceso o Insuficiencia en la Actualización de la Hacienda Pública/Patrimonio Neto de</b>					
Resultado por Posición Monetaria					
Resultado por Tenencia de Activos no Monetarios					
<b>Hacienda Pública/Patrimonio Neto Final de 2023</b>	-	5,351,863,458	6,208,424,263	0	11,560,287,721


Bajo protesta de decir verdad declaramos que los Estados Financieros y sus notas, son razonablemente correctos y son responsabilidad del emisor.



L.C. HIRAM BENJAMIN RUBIO GUZMÁN  
TITULAR DE LA UNIDAD DE ADMINISTRACIÓN Y FINANZAS



C.P. JAVIER LOZANO VARGAS  
GERENTE DE ANÁLISIS FINANCIERO



C.P. ROBERTO GUTIÉRREZ GUTIÉRREZ  
ENCARGADO DEL DESPACHO DE LA  
SUBGERENCIA DE ANÁLISIS FINANCIERO